

Point sur la situation sanitaire

CSSCT national du 7 septembre 2021



**Caisse
des Dépôts**
GROUPE

Sommaire

01	Dispositif de crise	3	04	Equipements	13
02	Situation sanitaire	6	05	Organisation des services	16
03	Présence sur site et travail à distance	11	06	Accompagnement des collaborateurs	19
				Annexe	23



01

Dispositif de crise

Dispositif de crise

Cadre général

- **Note de service du 8 juin 2021** : cadre général de reprise progressive d'activité sur site à la Caisse des Dépôts
- Déclinaison par les chefs de service (organisation du travail) et les chefs de site (organisation du site)
- Au travers de ces notes, la Caisse des Dépôts met en œuvre :
 - **les mesures prescrites par les pouvoirs publics**, en particulier celles figurant dans le **protocole national** pour assurer la santé et la sécurité des salariés en entreprise face à l'épidémie de COVID-19 et dans les **circulaires interministérielles**
 - les décisions prises par la suite par les pouvoirs publics, et prescrites aux employeurs

Dispositif de crise

Principales évolutions communiquées

- **8 juin 2021 : dispositif de reprise progressive d'activité sur site** (principes ; phases 1-2-3 ; réunion-restauration-convivialité ; droit à la déconnexion) – Flash Info Services n°55
- **30 juin 2021 : rappel du dispositif** (principes ; modalités de la phase 2 ; réunion-restauration-convivialité-pause ; droit à la déconnexion) ; rappel des **gestes « barrière »** ; précisions sur la **vaccination** – Flash Info Services n°56
- **8 juillet 2021 : mesures facilitant la vaccination** des personnels ou d'enfants à charge – Flash Info Services n°57
- **30 juillet 2021 : mesures relatives à la situation sanitaire en Outre-Mer** – Flash Info Services n°59
- **27 août 2021 : prolongation de la phase 2 dans l'attente des prescriptions nationales annoncées et divers rappels** favorisant la sécurité sanitaire des collaborateurs, dont le régime du pass sanitaire – Flash Info Services n°61
- **1^{er} septembre 2021** : nouveau protocole national (recours au TT notamment) adressé aux membres du CSSCT



02

Situation sanitaire

Recensement des collaborateurs

Situation au
6 septembre 2021

		Etablissement public					Angers					Bordeaux					Ile de France					Directions régionales				
		Positifs		Négatifs	Suspensions		Positifs		Négatifs	Suspensions		Positifs		Négatifs	Suspensions		Positifs		Négatifs	Suspensions		Positifs		Négatifs	Suspensions	
		Déclarés	Guéris		Entrées	Sorties	Déclarés	Guéris		Entrées	Sorties	Déclarés	Guéris		Entrées	Sorties	Déclarés	Guéris		Entrées	Sorties	Déclarés	Guéris		Entrées	Sorties
Total 2021		124	102	76	149	138	32	30	33	40	40	25	19	18	64	53	50	40	15	30	30	17	13	10	15	15
dernière semaine	semaine du 30/08	5	6	0	2	6	0	0	0	0	0	2	5	0	0	4	1	1	0	2	2	2	0	0	0	0
3 semaines précédentes	semaine du 23/08	2	1	0	14	10	1	1	0	0	1	1	0	0	14	9	0	0	0	0	0	0	0	0	0	0
	semaine du 16/08	2	2	1	4	6	0	0	0	0	0	1	2	1	4	6	1	0	0	0	0	0	0	0	0	0
	semaine du 9/08	5	2	1	20	13	0	0	0	1	1	4	1	1	19	12	1	1	0	0	0	0	0	0	0	0
<i>Rappel 2020</i>		<i>137</i>	<i>137</i>	<i>221</i>	<i>257</i>	<i>257</i>	<i>25</i>	<i>25</i>	<i>61</i>	<i>56</i>	<i>56</i>	<i>13</i>	<i>13</i>	<i>39</i>	<i>47</i>	<i>47</i>	<i>76</i>	<i>76</i>	<i>68</i>	<i>124</i>	<i>124</i>	<i>23</i>	<i>23</i>	<i>53</i>	<i>30</i>	<i>30</i>

22 cas en cours
mais le nombre de
guéris dépasse à
nouveau le nombre
de cas déclarés

Campagnes de vaccination contre la Covid-19

Situation au
6 septembre 2021

Service médical	Schémas vaccinaux complets	1ères injections
56 rue de Lille	218	
Austerlitz 1		
Austerlitz 2		
établissement d'Angers	18	2
établissement de Bordeaux	18	5
Directions régionales	Chaque service informe ses adhérents	

Une campagne de vaccination qui se poursuit en **septembre**

Nouvelle mesure

Afin de maximiser la portée du dispositif sanitaire de la Caisse des Dépôts, les **collaborateurs vaccinés identifiés cas contacts** seront conduits à télétravailler durant **7 jours** (durée d'isolement préconisée) sur **avis du service médical**.

Campagnes de vaccination contre la Covid-19

Circulaire FP du 5 juillet 2021 (rappel)

Objectif : faciliter la vaccination des personnels et de leurs enfants, et ainsi renforcer la résilience collective face à la propagation de nouveaux variants

- **Absence pour vaccination réalisée par le service de médecine du travail =>** absence prise sur le temps de travail (personnels au décompte horaire : pas de récupération).
- **Absence pour vaccination en dehors du cadre professionnel =>** ASA accordée au collaborateur pour la durée strictement nécessaire à l'accomplissement de cette démarche et sous réserve de production d'un justificatif de rendez-vous vaccinal.
- **Absence en raison d'effets secondaires importants liés à la vaccination la Covid-19 =>** ASA accordée au collaborateur qui déclare des effets secondaires importants le jour-même ou le lendemain de la vaccination, sous réserve d'une déclaration sur l'honneur précisant l'incapacité de travailler pour ce motif et d'un justificatif de rendez-vous vaccinal. Les situations particulières pourront faire l'objet d'un examen individualisé.
- **Absence pour accompagner son enfant de plus de 12 ans à un rendez vous vaccinal =>** ASA accordée au parent qui accompagne son ou ses enfants de plus de 12 ans à leurs rendez-vous vaccinaux pour la durée strictement nécessaire à l'accomplissement de cette démarche. Cette demande devra également être accompagnée d'un justificatif de rendez-vous vaccinal.

Equipements sanitaires

Situation au
6 septembre 2021

matériel sanitaire	volumes depuis le 16/03/2020	stocks au 5/07/2021 (CSSCT IdF du 13/07/2021)	stocks au 06/09/2021
flacons de gel 1 l	18 000	11 813	11 622
flacons de gel 5 l	301	0	0
masques chirurgicaux (paris / Bx / Ag)	2 739 000	1 167 000	1 019 000
masques FFP2	100 000	100 000	100 000
masques en tissu 1ère génération	20 000	1 000	1 000
masques en tissu 2ème génération	15 000	0	0
masques inclusifs	1600	250	790
sachets de lingettes	94 170	30 255	23 181
boîtes de gants	360	110	110
sacs 5 l	75 500	1 996	1 996
blouses	2 000	1 275	1 275
thermomètres	60	6	6
lit de camps	17	9	9
collecteurs	45	2	2

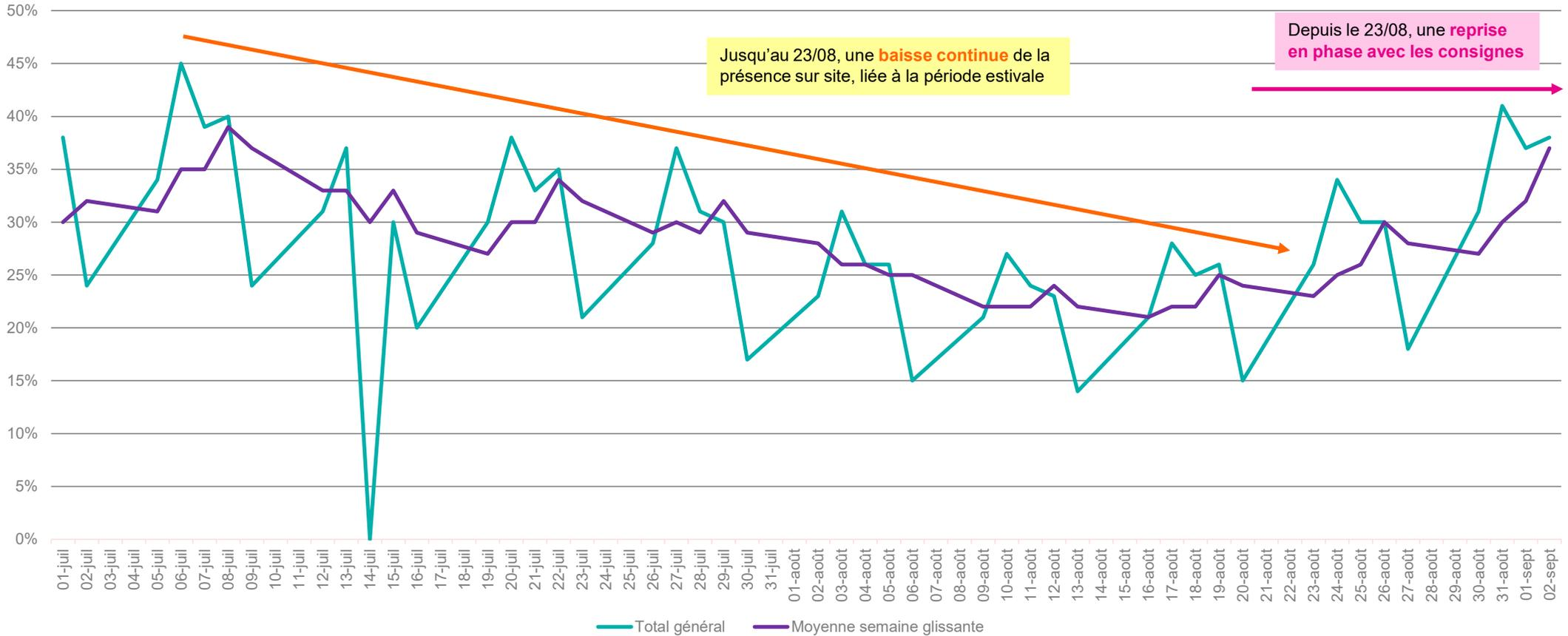
03

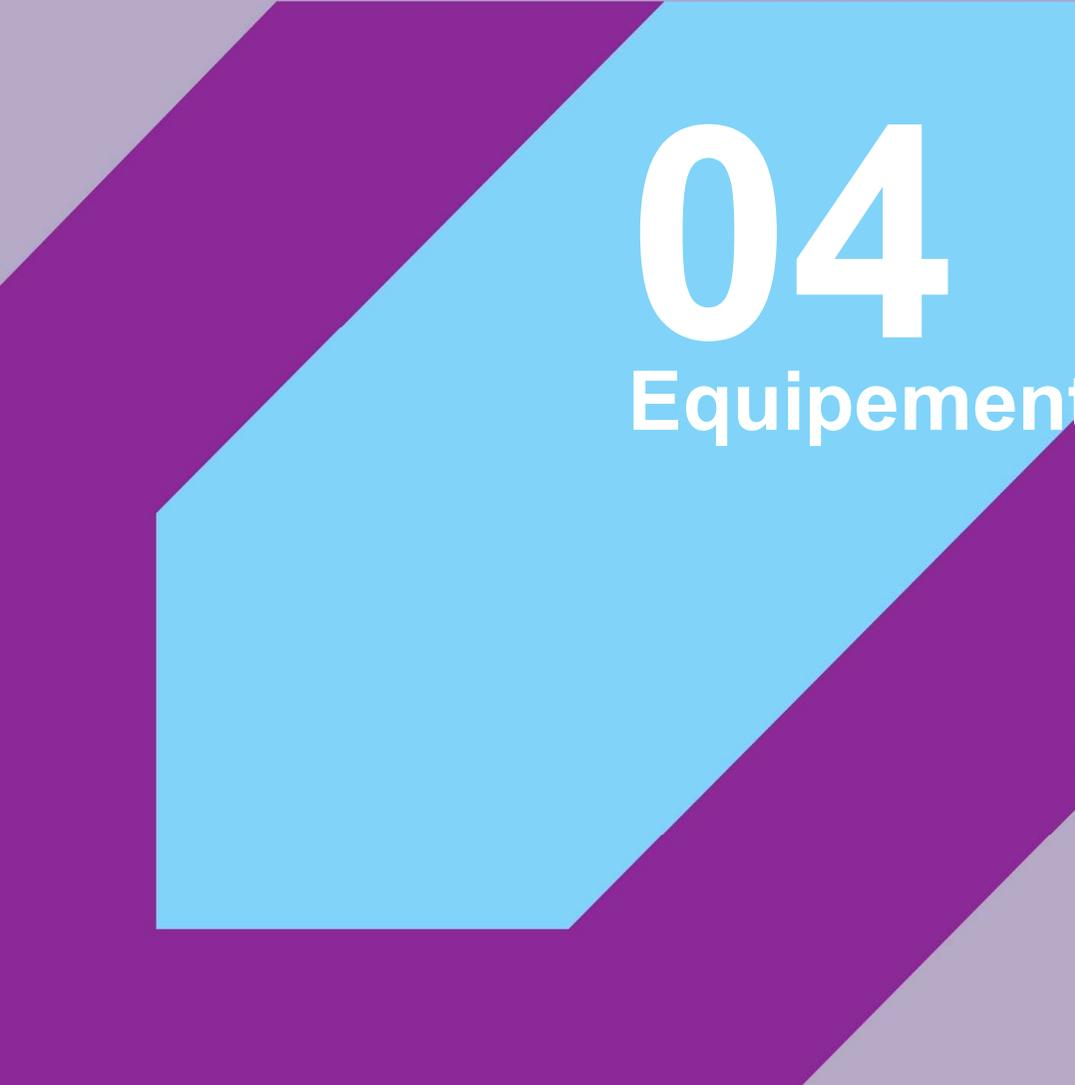
Présence sur site et travail à distance

Présence sur site

Vision EP

Taux de présence sur site en % de l'effectif





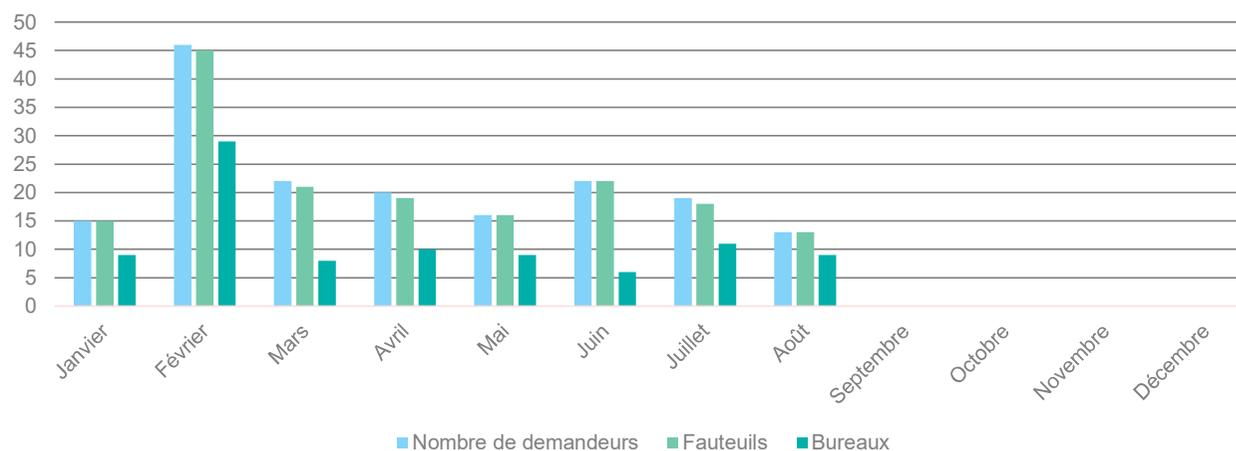
04

Equipements

Equipements

Situation au
6 septembre 2021

Suivi des commandes de matériels
mis à disposition en 2021



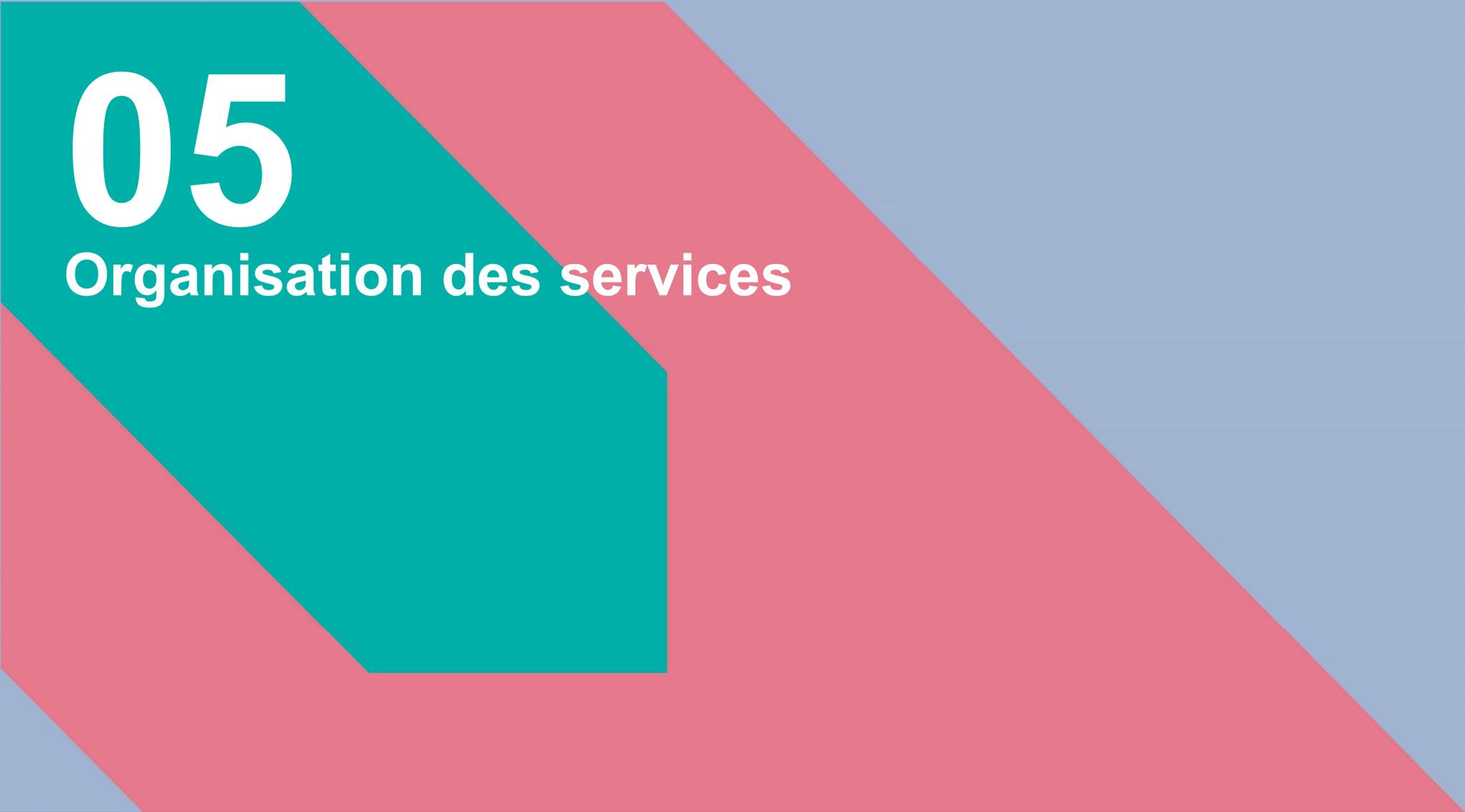
Suivi des remboursements de matériels à date

	Nombre de bénéficiaires	Montants remboursés	Montants en cours (soumis à approbation)
Frais de TOD (08.01)	1120	75 K€	-
Accord TT (08.02)	911	163 K€	4,4 K€
Sub vélo (08.03)	84	17 K€	0,4 K€

Equipements

Rappel

Les collaborateurs doivent emporter leur PC portable chaque soir. Cette consigne est une des réponses organisationnelles à la crise et permet de répondre utilement à toutes circonstances nouvelles.

The background features a light blue gradient. Overlaid on this are several geometric shapes: a teal shape in the top-left, a pink shape in the bottom-left, and a large pink shape extending from the top-right towards the bottom-right. The teal shape contains the number '05' and the text 'Organisation des services'.

05

Organisation des services

Perspectives de recours au télétravail

74 %
de l'effectif
dans un dispositif TT

Rappel de la situation au 1/07/2021

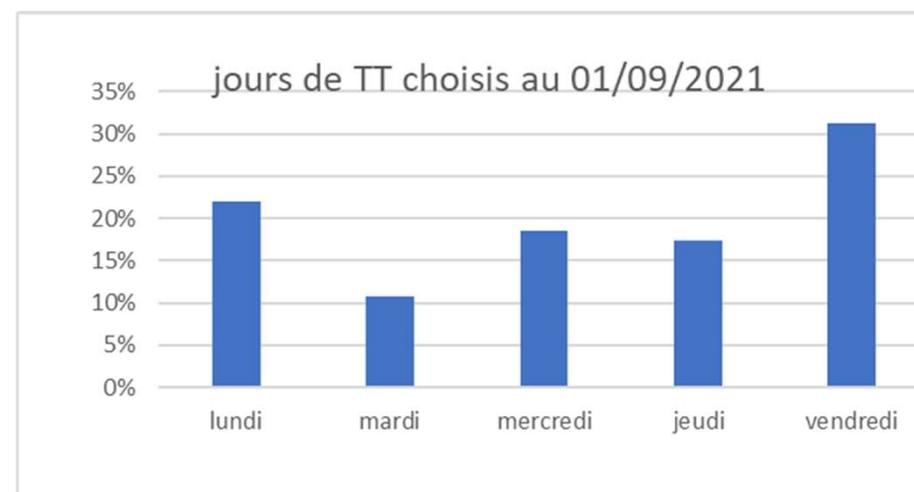
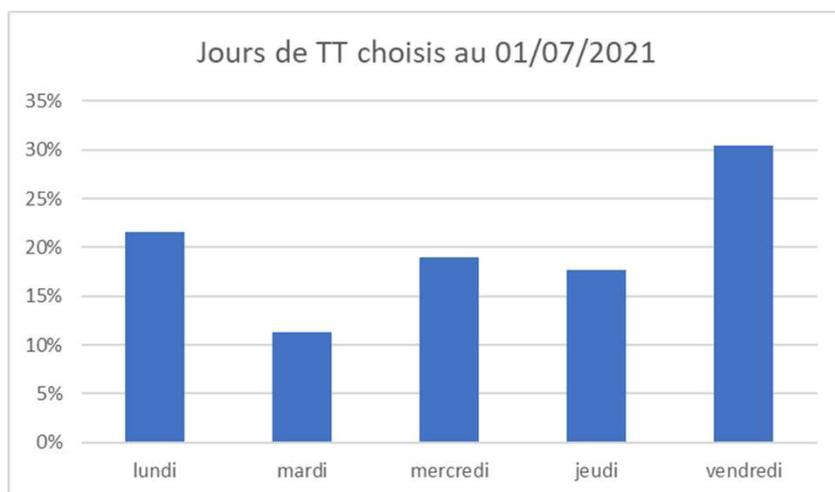
Flottant : 38 %
1 jour : 5 %
2 jours : 38 %
3 jours : 19 %

	Flottant	1 jour	2 jours	3 jours	Total général	%
Ancien Dispositif		100	87	65	252	7%
Ponctuel	1304				1304	38%
Régulier		69	1252	587	1908	55%
Total général	1304	169	1339	652	3464	100%

Situation au 1/09/2021

Ponctuel : 40 %
1 jour : 3 %
2 jours : 40 %
3 jours : 17 %

	Ponctuel	1	2	3	Total général	%
Ancien Dispositif*		50	63	57	170	4%
Ponctuel	1878				1878	40%
Régulier		101	1799	753	2653	56%
Total général	1878	151	1862	810	4701	100%



Perspectives de recours au télétravail

Rappel de la situation au 1/07/2021

	Flottant	1	2	3	Total général	%
BDT	560	49	337	181	1127	33%
DEOF	36	12	68	22	138	4%
DFIN	33	5	65	2	105	3%
DG	16				16	NS
DG2C	16	5	69	1	91	3%
DGAU	2			21	23	1%
DGDR	48	5	65	16	134	4%
DIRCOM	21		40	1	62	2%
DJFOSA	16	11	40	1	68	2%
DPS	194	33	275	190	692	20%
DRH.GROUPE	97	18	161	51	327	9%
DRIIE	9		2		11	NS
FRR et autres	11	4	22	15	52	2%
GDADFE	80	4	52	6	142	4%
SGG	165	23	143	145	476	14%
Total général	1304	169	1339	652	3464	100%

Situation au 1/07/2021

	Ponctuel	1	2	3	Total général	% des optants	% eff. direction perm. /non perm.
BDT	714	41	505	223	1483	32%	80%
DEOF	47	7	90	28	172	4%	78%
DFIN	39	2	91	2	134	3%	72%
DG	17		1	1	19	0%	53%
DG2C	27	4	74	2	107	2%	79%
DGAU	2		2	29	33	1%	72%
DGDR	52	3	72	19	146	3%	85%
DIRCOM	37	1	44	1	83	2%	65%
DJFOSA	51	6	79	5	141	3%	78%
DPS	456	52	459	253	1220	26%	67%
DRH.GROUPE	123	12	189	57	381	8%	80%
DRIIE	9		4		13	0%	65%
FRR et autres	21	2	22	15	60	1%	36%
GDADFE	80	4	57	5	146	3%	77%
SGG	203	17	173	170	563	12%	82%
Total général	1878	151	1862	810	4701	100%	74%

+1237 options
durant l'été



06

Accompagnement des collaborateurs

Réseau vigilance

Situation au
6 septembre 2021

Saisines via la boîte générique : 2 nouveaux mails

- 1 sur la procédure de désinfection du bureau
- 1 sur le retour au bureau d'un cas contact

Contrôles réalisés sur site (rappels faits) :

- Principale anomalie rencontrée sur tous les sites : défaut de port du masque en bureau collectif
- Distanciation dans les files d'attente des restaurants, en cafétéria et lors des pauses en pied d'immeuble

NB1 : l'idée selon laquelle la vaccination, l'aération ou la distanciation de 1 m dispensent du port du masque dans un espace clos doit être combattue

NB2 : le port du masque en intérieur reste obligatoire

Accompagnement psychologique et social

**Situation au
6 septembre 2021**

Depuis le 21 juin : recensement des personnels exprimant une difficulté à revenir sur site (retours partiels à date)

Les tensions concernent essentiellement :

- des problématiques d'organisation du travail
- des relations interpersonnelles tendues, exacerbées du fait du contexte et de la fatigue en cette fin de semestre
- la charge de travail, sujet important dans certains secteurs

Annexe

Présence sur site – tableau chiffré par direction

Activité internes sur site	01-juil	02-juil	05-juil	06-juil	07-juil	08-juil	09-juil	12-juil	13-juil	14-juil	15-juil	16-juil	19-juil	20-juil	21-juil	22-juil	23-juil	26-juil	27-juil	28-juil	29-juil	30-juil
Banque des territoires	38%	24%	34%	45%	39%	39%	24%	31%	35%	0%	28%	18%	31%	39%	31%	33%	20%	29%	36%	30%	28%	15%
Gestion d'actif et fonds d'épargne	40%	29%	41%	52%	48%	50%	28%	35%	45%	0%	40%	29%	35%	43%	36%	39%	26%	30%	37%	41%	33%	24%
Communication	37%	21%	31%	52%	48%	32%	17%	33%	40%	0%	28%	17%	31%	43%	39%	31%	19%	24%	37%	35%	25%	14%
Finances	41%	16%	33%	56%	44%	49%	10%	25%	43%	0%	45%	16%	26%	46%	41%	55%	13%	30%	46%	43%	35%	7%
Juridique et fiscale	41%	21%	32%	43%	43%	51%	24%	31%	39%	0%	33%	21%	28%	44%	40%	35%	18%	28%	36%	31%	28%	16%
Exécution des opérations financières	23%	14%	17%	28%	27%	27%	15%	18%	30%	0%	29%	13%	14%	33%	23%	26%	12%	13%	24%	22%	22%	10%
Ressources humaines	43%	21%	32%	46%	37%	48%	24%	30%	39%	0%	34%	22%	32%	42%	38%	42%	20%	31%	41%	33%	37%	17%
Politiques sociales	41%	30%	40%	47%	41%	45%	31%	36%	39%	0%	33%	26%	33%	38%	35%	36%	27%	32%	38%	34%	34%	23%
Secrétariat général	34%	18%	33%	45%	35%	33%	17%	26%	35%	0%	24%	13%	28%	36%	28%	31%	15%	25%	37%	28%	28%	14%
Contrôle permanent	35%	19%	30%	46%	38%	42%	23%	23%	40%	0%	30%	24%	32%	44%	36%	32%	13%	23%	42%	30%	27%	14%
Audit	27%	7%	27%	61%	29%	27%	12%	15%	46%	0%	27%	17%	17%	59%	37%	39%	7%	22%	54%	24%	24%	15%
Services centraux	34%	24%	44%	40%	33%	33%	21%	37%	36%	0%	26%	22%	33%	37%	31%	27%	20%	32%	27%	24%	31%	19%
Risques	36%	12%	26%	40%	40%	35%	22%	30%	41%	0%	26%	13%	23%	38%	33%	35%	14%	26%	40%	30%	30%	8%
Total général	38%	24%	34%	45%	39%	40%	24%	31%	37%	0%	30%	20%	30%	38%	33%	35%	21%	28%	37%	31%	30%	17%
<i>Moyenne semaine glissante</i>	<i>30%</i>	<i>32%</i>	<i>31%</i>	<i>35%</i>	<i>35%</i>	<i>39%</i>	<i>37%</i>	<i>33%</i>	<i>33%</i>	<i>30%</i>	<i>33%</i>	<i>29%</i>	<i>27%</i>	<i>30%</i>	<i>30%</i>	<i>34%</i>	<i>32%</i>	<i>29%</i>	<i>30%</i>	<i>29%</i>	<i>32%</i>	<i>29%</i>

Situation au 2 septembre 2021

Présence sur site – tableau chiffré par direction

Activité internes sur site	02-août	03-août	04-août	05-août	06-août	09-août	10-août	11-août	12-août	13-août	16-août	17-août	18-août	19-août	20-août	23-août	24-août	25-août	26-août	27-août	30-août	31-août	01-sept	02-sept
Banque des territoires	22%	28%	25%	22%	13%	20%	25%	22%	20%	12%	22%	28%	25%	25%	15%	28%	34%	30%	29%	17%	34%	44%	39%	37%
Gestion d'actif et fonds d'épargne	24%	26%	29%	24%	14%	20%	24%	23%	18%	11%	13%	24%	22%	22%	12%	33%	36%	37%	35%	18%	46%	43%	41%	47%
Communication	18%	23%	19%	17%	10%	18%	24%	22%	17%	13%	19%	25%	19%	16%	12%	27%	35%	26%	28%	22%	30%	54%	46%	40%
Finances	16%	31%	28%	33%	6%	10%	21%	16%	17%	3%	7%	20%	13%	19%	6%	16%	31%	32%	33%	10%	26%	45%	46%	49%
Juridique et fiscale	27%	35%	31%	24%	16%	21%	26%	27%	22%	15%	14%	26%	27%	22%	16%	20%	39%	35%	27%	18%	27%	39%	41%	39%
Exécution des opérations financières	12%	23%	24%	16%	12%	12%	23%	19%	13%	8%	10%	19%	19%	20%	10%	10%	24%	21%	23%	13%	12%	24%	27%	23%
Ressources humaines	26%	36%	27%	30%	15%	20%	32%	24%	29%	13%	21%	32%	25%	30%	12%	22%	39%	28%	34%	19%	32%	47%	40%	44%
Politiques sociales	30%	35%	32%	33%	24%	29%	33%	31%	31%	23%	29%	33%	31%	33%	22%	30%	36%	33%	35%	25%	33%	38%	36%	40%
Secrétariat général	21%	30%	22%	24%	11%	17%	26%	22%	20%	12%	17%	27%	23%	22%	11%	22%	36%	28%	28%	14%	25%	42%	35%	37%
Contrôle permanent	19%	33%	26%	20%	10%	14%	27%	20%	13%	10%	16%	26%	26%	23%	13%	20%	36%	32%	28%	15%	29%	44%	44%	36%
Audit	12%	29%	15%	5%	2%	0%	0%	0%	0%	0%	2%	5%	2%	0%	0%	2%	20%	10%	2%	5%	17%	37%	27%	32%
Services centraux	14%	26%	13%	9%	6%	8%	11%	12%	9%	4%	10%	10%	9%	7%	6%	14%	12%	9%	14%	10%	41%	40%	42%	41%
Risques	20%	37%	25%	26%	7%	14%	24%	16%	20%	9%	14%	29%	21%	23%	10%	26%	37%	26%	27%	16%	31%	42%	38%	38%
Total général	23%	31%	26%	26%	15%	21%	27%	24%	23%	14%	21%	28%	25%	26%	15%	26%	34%	30%	30%	18%	31%	41%	37%	38%
<i>Moyenne semaine glissante</i>	<i>28%</i>	<i>26%</i>	<i>26%</i>	<i>25%</i>	<i>25%</i>	<i>22%</i>	<i>22%</i>	<i>22%</i>	<i>24%</i>	<i>22%</i>	<i>21%</i>	<i>22%</i>	<i>22%</i>	<i>25%</i>	<i>24%</i>	<i>23%</i>	<i>25%</i>	<i>26%</i>	<i>30%</i>	<i>28%</i>	<i>27%</i>	<i>30%</i>	<i>32%</i>	<i>37%</i>

Situation au 2 septembre 2021

caissedesdepots.fr

